

Dépôt en ligne Demande de Certificat d'Urbanisme Simple Information



DIRECTION DES
DYNAMIQUES URBAINES

BREST METROPOLE

SOMMAIRE

- Connexion et compte professionnel	pages 3 à 8
- Connexion	pages 3 et 4
- Page d'accueil	page 5
- Dossiers en cours	page 6
- Dossiers terminés	page 7
- Brouillons	pages 8
- Dépôt d'un dossier	pages 9 à 15
- Type de demande	page 9
- Localisation du terrain	page 10
- pièces du dossier	page 11
- Récapitulatif et envoi	pages 12 et 13
- Confirmations.....	pages 14 et 15
- Contacts	page 16


**Le demandeur se connecte a
l'adresse suivante afin de déposer et
suivre ses demandes en ligne :**

**[https://urbanisme.brest-
metropole.fr/guichet-unique/](https://urbanisme.brest-metropole.fr/guichet-unique/)**


Vos démarches d'urbanisme en ligne

Connexion ou création de votre espace


Professionnel



Email / Identifiant



Mot de passe



Connexion

[J'ai oublié mon mot de passe](#)
[Créer un compte Professionnel](#)

A partir de la plateforme en ligne, le déposant accède au téléservice lui permettant de se connecter à son compte professionnel

J'ai déjà un compte :

Le déposant sélectionne le « Professionnel », saisit son identifiant et son mot de passe, puis clique sur « Connexion ».

Je n'ai pas encore de compte :

La création du compte professionnel est à faire en cliquant sur « Créez un compte ». Il suffit ensuite de remplir les champs nécessaires.

Cette inscription devra être validée par un administrateur du de la plateforme de Brest métropole. Une confirmation de l'inscription sera alors envoyée par mail.

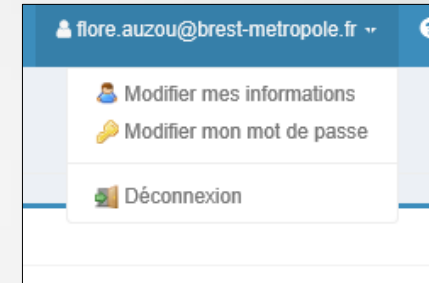
COMPTE PROFESSIONNEL – PAGE D'ACCUEIL

Le compte professionnel permet de déposer des dossiers et de consulter les dossiers déjà déposés. La page d'accueil fait apparaître par défaut les derniers dossiers déposés.

Les derniers dossiers déposés sont visibles avec les éléments permettant de les identifier : Type de dossier, objet, date de dépôt, adresse, parcelles et références de l'étude.

Le logo « Mes documents » permet d'accéder aux documents liés au dossier.

Le logo en haut à droite de la page permet d'accéder aux informations du compte.



Menu des
différentes
rubriques

Si ce menu
est masqué,
il faut cliquer
sur le
symbole à
droite de
« Guichet
unique »

Guichet Unique

Accueil

Mes dossiers

Mes dossiers en cours

Mes dossiers terminés

Dépôt rapide

Certificat d'urbanisme

Dépôt

Mes brouillons (3)

Nouveau dossier

Mes derniers dossiers déposés

Traitement de mon dossier IA 029 019 20 00004

Votre dossier est en cours d'instruction

Type de dossier : IA

Objet de la demande : Déclaration d'intention d'aliéner

Déposé le 21/01/2020 sur la commune de BREST

Au rue poullic al lor

Parcelles : 19 BP 120

Mes documents

Traitement de mon dossier IA 029 019 20 00003

Votre dossier est en cours d'instruction

Type de dossier : IA

Objet de la demande : Déclaration d'intention d'aliéner

Déposé le 21/01/2020 sur la commune de BREST

Au rue poullic al lor

Parcelles : 19 BP 120

Mes documents

Traitement de mon dossier IA 029 019 20 00002

Votre dossier est en cours d'instruction

Type de dossier : IA

Objet de la demande : Déclaration d'intention d'aliéner

Déposé le 21/01/2020 sur la commune de BREST

Au rue poullic al lor

Parcelles : 19 BP 120

Mes documents

Traitement de mon dossier IA 029 019 20 00001

Votre dossier est en cours d'instruction

Type de dossier : IA

Objet de la demande : Déclaration d'intention d'aliéner

Déposé le 21/01/2020 sur la commune de BREST

Au rue poullic al lor

Parcelles : 19 BP 114, 19 BP 120, 19 BP 121

Portant le numéro d'étude durand/dupont

Mes documents

COMPTE PROFESSIONNEL – DOSSIERS EN COURS

La rubrique « Mes dossiers en cours » permet d'accéder aux dossiers en cours d'instruction.

Les logos à droite permettent d'accéder à la fiche récapitulative du dossier et aux documents.

Guichet Unique flore.auzou@brest-metropole.fr

Accueil Mes dossiers en cours

Mes dossiers en cours

Liste des dossiers en cours

10 lignes par page

Recherche

Nom du dossier	Type	Date dépôt	Adresse	Commune	Parcelles	Numéro étude	État	Actions
CU 029 011 20 00004	CU	17/01/2020	bererere	29820 BOHARS	11 AD 2		En cours d'instruction	
CU 029 011 20 00005	CU	17/01/2020	sdfdsfdfsdf	29820 BOHARS	11 AD 6		En cours d'instruction	
CU 029 019 20 00001	CU	09/01/2020	9 RUE AMIRAL CRAS	29200 BREST	19 AZ 112		En cours d'instruction	
CU 029 019 20 00002	CU	21/01/2020	rue poullic al lor	29200 BREST	19 BP 114, 19 BP 120, 19 BP 121		En cours d'instruction	
CU 029 069 19 00061	CU	23/09/2019	33 RUE BRANDA	29820 GUILERS	69 AB 125		En cours d'instruction	
CU 029 069 19 00062	CU	23/09/2019	33 RUE BRANDA	29820 GUILERS	69 AB 125		En cours d'instruction	
CU 029 075 19 00180	CU	18/09/2019	33 RUE BRANDA	29490 GUIPAVAS	75 AB 125		En cours d'instruction	
CU 029 075 19 00181	CU	23/09/2019	33 RUE BRANDA	29490 GUIPAVAS	75 AB 125		En cours d'instruction	
CU 029 075 19 00182	CU	23/09/2019	33 RUE BRANDA	29490 GUIPAVAS	75 AB 125		En cours d'instruction	
IA 029 011 19 00028	IA	31/10/2019	10 RUE FELIX LE DANTEC	29820 BOHARS	11 CI 493, 11 CI 494		En cours d'instruction	

De 1 à 10 sur 45 lignes

1 2 3 4 5

COMPTE PROFESSIONNEL – DOSSIERS TERMINÉS

La rubrique « Mes dossiers terminés » permet d'accéder aux dossiers dont l'instruction est achevée.

Les logos à droite permettent d'accéder à la fiche récapitulative du dossier et aux documents.

Guichet Unique



flore.auzou@brest-metropole.fr



Accueil

Mes dossiers

Mes dossiers en cours

Mes dossiers terminés

Dépôt rapide

Certificat d'urbanisme

Dépôt

Mes brouillons (3)

Nouveau dossier

Mes dossiers terminés

[Accueil](#) > [Mes dossiers terminés](#)

Liste des dossiers terminés

10 lignes par page

Recherche

Nom du dossier	Type	Date dépôt	Adresse	Commune	Parcelles	Numéro étude	État	Actions
IA 029 011 19 00037	IA	04/11/2019	56 rue de Pen ar gear	29820 BOHARS	11 AA 150		Instruction terminée	
IA 029 011 19 00039	IA	05/11/2019	115 ALLEE DES NOISETIERS	29820 BOHARS	11 D 296		Instruction terminée	
IA 029 011 20 00002	IA	17/01/2020	branda	29820 BOHARS	11 AR 6		Instruction terminée	
IA 029 011 20 00003	IA	20/01/2020	7 bvcbxvcb	29820 BOHARS	11 AE 7		Instruction terminée	
IA 029 019 19 01446	IA	05/09/2019	6 Rue de Pen Ar Run	29200 BREST	19 AP 410		Instruction terminée	
IA 029 019 19 01448	IA	30/09/2019	rue Poullic al Lor	29200 BREST	19 BP 117, 19 BP 230, 19 BP 231		Instruction terminée	

De 1 à 6 sur 6 lignes

← 1 →

COMPTE PROFESSIONNEL – BROUILLONS

La rubrique « Mes brouillons » permet d'accéder aux dossiers dont la saisie n'est pas terminée et qui n'ont pas encore été déposés.

*Le logo « Reprendre » permet de poursuivre la saisie d'un dossier en vue de son dépôt.
Le logo « Supprimer » permet d'effacer un dossier créé et dont le dépôt n'a pas encore été effectué.*

Guichet Unique

flore.auzou@brest-metropole.fr

Mes brouillons

Accueil > Mes brouillons

IA : 10072*02

Commune : BREST
Type de dossier : D.I.A.
Objet demande : Déclaration d'intention d'aliéner un bien
Nombre de pièces : Aucune pièce

Étape courante : A. Propriétaire(s)
Date de création : 23/12/2019 16h09
Date de modification : 23/12/2019 16h09

Reprendre Supprimer

IA : 10072*02

Commune : BREST
Type de dossier : D.I.A.
Objet demande : Déclaration d'intention d'aliéner un bien
Nombre de pièces : Aucune pièce

Étape courante : H. Rubrique à remplir si le signataire n'est pas le propriétaire
Date de création : 21/01/2020 16h02
Date de modification : 21/01/2020 16h02

Reprendre Supprimer

CU - Dépôt rapide

Commune : BREST
Type de dossier : Certificat d'urbanisme
Objet demande : Certificat d'urbanisme d'information
Nombre de pièces : Aucune pièce

Date de création : 21/01/2020 14h49
Date de modification : 21/01/2020 14h49

Reprendre Supprimer

Mes dossiers

Mes dossiers en cours

Mes dossiers terminés

Dépôt rapide

Certificat d'urbanisme

Dépôt

Mes brouillons (3)

Nouveau dossier

DÉPOSER UN DOSSIER – TYPE DE DEMANDE

Après avoir sélectionné la rubrique « Certificat d'urbanisme » il faut choisir la « Commune ».

Guichet Unique

Accueil

Mes dossiers

Mes dossiers en cours

Mes dossiers terminés

Dépôt rapide

Certificat d'urbanisme

Dépôt

Mes brouillons (3)

Nouveau dossier

Nouvelle demande

Type de la demande

Dépôt rapide d'un CU

Commune*

Sélectionnez une commune

Valider

DÉPOSER UN DOSSIER – LOCALISATION DU TERRAIN

Il convient de renseigner les informations relatives à la localisation du terrain.

Il est possible de préciser l'adresse du terrain en cochant la case prévue à cet effet pour que de nouveaux champs apparaissent.

Guichet Unique flore.auzou@brest-metropole.fr

Accueil Accueil > Accueil

Mes dossiers Modifier

Mes dossiers en cours

Mes dossiers terminés

Dépôt rapide

Certificat d'urbanisme

Dépôt

Mes brouillons (4)

Nouveau dossier

Localisation du terrain

Ajouter une plage de parcelles

Section N° de début N° de fin Ajouter

Références cadastrales

Préfixe	Section*	N° de parcelle*	Superficie de la parcelle (m²)
<input type="text"/>	<input type="text"/>	<input type="text"/>	<input type="text"/>

+

Adresse du (ou des) terrain(s)

☒ Je souhaite préciser l'adresse de la parcelle

N° de voie Extension Nom de voie*

Lieu-dit Localité

Code postal Boîte postale Cedex

Valider

Aide
Section: AB - N° de début: 15 - N° de fin: 17
Les parcelles AB 15, AB 16 et AB 17 seront ajoutées.

DÉPOSER UN DOSSIER – PIÈCES DU DOSSIER

Un plan doit être joint au dossier.
D'autres pièces peuvent également être annexées en cliquant sur « Ajouter des pièces ».

Guichet Unique

Accueil

Mes dossiers

Mes dossiers en cours

Mes dossiers terminés

Dépôt rapide

Certificat d'urbanisme

Dépôt

Mes brouillons (4)

Nouveau dossier

Nouvelle demande

Type de la demande

Localisation du terrain

Pièces du dossier

Pièces obligatoires

Code	Description
CU01	Plan de situation du terrain ?

Ajouter un fichier

Aucun fichier

Vous pouvez sélectionner jusqu'à 6 fichiers pour chaque pièce.
Chaque fichier ne doit pas dépasser la taille de 100 Mo.

Pièces complémentaires

Code	Description
Aucune donnée	

Vous pouvez sélectionner jusqu'à 6 fichiers pour chaque pièce.
Chaque fichier ne doit pas dépasser la taille de 100 Mo.

Ajouter des pièces

Valider

DÉPOSER UN DOSSIER – RÉCAPITULATIF

Le signataire peut visualiser un récapitulatif de sa demande.
Avant de procéder à la validation, il peut préciser dans « Numéro d'étude » les références de son dossier au sein de l'étude.
Il doit également certifier l'exactitude des informations et accepter les conditions d'utilisation avant de pouvoir déposer sa demande.

Guichet Unique fiore.auzou@brest-metropole.fr

Nouvelle demande Accueil > Nouvelle demande

- ☒ Type de la demande Modifier
- ☒ Localisation du terrain Modifier
- ☒ Pièces du dossier Modifier
- ☒ **Récapitulatif**

Récapitulatif

[Vérifier les informations saisies](#)

Validation de la demande

Numéro d'étude

☒ Je m'oppose à ce que les informations nominatives comprises dans ce formulaire soient utilisées à des fins commerciales

☐ Je certifie que les informations fournies sont exactes et signe électroniquement les documents*

☐ J'accepte les [Conditions Générales d'Utilisation](#) *

[Déposer ma demande](#)

DÉPOSER UN DOSSIER – ENVOI DE LA DEMANDE

L'envoi de la demande peut prendre quelques instants.

Guichet Unique flore.auzou@brest-metropole.fr

Nouvelle demande Accueil > Nouvelle demande

- ✓ Type de la demande Modifier
- ✓ Localisation du terrain Modifier
- ✓ Pièces du dossier Modifier

Récapitulatif

Récapitulatif

Vérifier les informations saisies

Validation de la demande

Numéro d'étude

☒ Je m'oppose à ce que les informations nominatives comprises dans ce formulaire soient utilisées à d'autres fins que celles pour lesquelles elles ont été fournies.

☒ Je certifie que les informations fournies sont exactes et signe électroniquement les documents.

☒ J'accepte les [Conditions Générales d'Utilisation](#) *

Veillez patienter

Votre demande est en cours d'envoi. Cette opération peut durer plusieurs minutes.

Déposer ma demande

DÉPOSER UN DOSSIER – CONFIRMATION

Une fois le dossier envoyé, le signataire est redirigé vers la page d'accueil sur laquelle un bandeau vert situé en haut confirme l'envoi d'un dossier.

The screenshot displays the 'Guichet Unique' web application interface. At the top, a green banner with a checkmark and the word 'Confirmation' indicates a successful submission. Below this, the header shows the user's email 'florence.auzou@brest-metropole.fr'. A left sidebar contains navigation links: 'Accueil', 'Mes dossiers', 'Mes dossiers en cours', 'Mes dossiers terminés', 'Dépôt rapide', 'Certificat d'urbanisme', 'Dépôt', 'Mes brouillons (3)', and 'Nouveau dossier'. The main content area, titled 'Mes derniers dossiers déposés', lists four dossiers in a 2x2 grid. Each entry shows the dossier type (CU or IA), the request object, the submission date (30/01/2020), the commune (BREST), the address (Au 7 or Au rue Poullic al Lor), and the parcels (19 BP 120). Each entry also includes a 'Mes documents' button with a folder icon.

Guichet Unique | **Confirmation** | florence.auzou@brest-metropole.fr

Mes derniers dossiers déposés

Traitement de mon dossier CU 029 019 20 00004	Traitement de mon dossier IA 029 019 20 00005
<p>Votre dossier est <u>en cours d'instruction</u> Type de dossier : CU Objet de la demande : CU d'information Déposé le 30/01/2020 sur la commune de BREST Au 7 Parcelles : 19 BP 120</p> <p>Mes documents</p>	<p>Votre dossier est <u>en cours d'instruction</u> Type de dossier : IA Objet de la demande : Déclaration d'intention d'aliéner Déposé le 30/01/2020 sur la commune de BREST Au rue Poullic al Lor Parcelles : 19 BP 120</p> <p>Mes documents</p>
Traitement de mon dossier IA 029 019 20 00004	Traitement de mon dossier IA 029 019 20 00003
<p>Votre dossier est <u>en cours d'instruction</u> Type de dossier : IA Objet de la demande : Déclaration d'intention d'aliéner Déposé le 21/01/2020 sur la commune de BREST Au rue poullic al lor Parcelles : 19 BP 120</p> <p>Mes documents</p>	<p>Votre dossier est <u>en cours d'instruction</u> Type de dossier : IA Objet de la demande : Déclaration d'intention d'aliéner Déposé le 21/01/2020 sur la commune de BREST Au rue poullic al lor Parcelles : 19 BP 120</p> <p>Mes documents</p>

DÉPOSER UN DOSSIER – CONFIRMATION

Après envoi du dossier, le signataire reçoit deux emails de confirmation:

*Un accusé d'enregistrement électronique
contenant le numéro informatique de la
demande (et non du dossier)*

Madame, Monsieur,

Votre demande de création de dossier en ligne a bien été prise en compte. Votre accusé d'enregistrement électronique (AEE) porte le numéro **100736**.

Le présent accusé d'enregistrement, **que nous vous invitons à conserver**, atteste du bon enregistrement de votre demande.

Cet accusé d'enregistrement ne préjuge pas de la complétude ou de la recevabilité de votre dossier.

Vous recevrez prochainement l'accusé de réception électronique qui vous indiquera les prochaines étapes de la procédure.

Cordialement,

Nota : Il est inutile de renouveler votre saisine ou d'effectuer une relance avant un délai de 6 jours. Au-delà de ce délai, et après avoir vérifié dans vos courriers indésirables, si vous ne recevez pas l'accusé de réception, nous vous invitons à nous contacter en indiquant impérativement le numéro figurant sur le présent accusé d'enregistrement.

*Un accusé de réception électronique
contenant le récépissé de dépôt et les
références d'enregistrement du dossier.*

 Récépissé de dépôt de dossier - ARE.pdf
61 KB

Madame, Monsieur,

Veillez trouver ci-joint le récépissé de dépôt concernant votre dossier référencé **CU 029 019 20 00004** ainsi que le récapitulatif de votre demande.

Cordialement,

En cas de question, vous pouvez contacter :

SERVICE CONSEIL ARCHITECTURAL ET URBAIN

cau@brest-metropole.fr

02 98 33 52 00

Madame BELLEC

SERVICE DROIT DES SOLS

olivia.bellec@brest-metropole.fr

02 98 33 52 11